

||| ter Hürne



Der Komfortboden mit der Kraft der Sojabohne

Mein Sōya Design-Vinylboden

Gelebte Werte

Editorial



Der Boden für das eigene Zuhause ist viel mehr als ein simpler Belag. Auf ihm krabbeln deine Kinder viele Meter, bevor sie die allerersten Schritte machen. Dort werden Legotürme gebaut und Bilder gemalt, Gäste gehen ein und aus, von Haustieren ganz zu schweigen. Damit ist unbestritten: Der Fußboden hat eine tragende Rolle, um eine rundum gelungene Atmosphäre für dein Zuhause zu schaffen. Und so ganz nebenbei ist er in seiner Flächen-dimension im Prinzip das größte Möbelstück im Raum.

Wir bei ter Hürne wissen um die Bedeutung deines Bodens. Denn unsere Liebe zum Holz und zu seinen positiven, natürlichen Eigenschaften bilden seit mehr als 60 Jahren die Basis unseres Unternehmens. Als einer der führenden Parketthersteller in Europa haben wir uns in der Branche einen Namen gemacht. Heute setzen wir unser gesamtes Know-how ein, um innovative Böden zu fertigen, die zum Leben mit all den unterschiedlichen Anforderungen ideal passen und darüber hinaus die Umwelt schonen.

Wohngesundheit ist unser zentrales Versprechen an dich. Unser Portfolio im Echtholzbereich und unsere natürlich anmutenden Kollektionen im Holzwerkstoff- und Designboden-Segment haben einen gemeinsamen Nenner: Wir machen bei der Fertigung keine Kompromisse – nicht im Design, der Haptik, in der Qualität oder der Funktion. Und schon gar nicht bei der Wohngesundheit. Alle Inhaltsstoffe sind im gesamten Prozess, von der ersten Idee bis zur Produktentwicklung und Fertigung, darauf ausgerichtet, sich positiv auf die Gesundheit und das Wohlbefinden der Bewohner auszuwirken. Mit uns wohnst du deshalb natürlich gesund – und einfach schön. Darauf kannst du dich ohne Wenn und Aber verlassen.

Bernhard ter Hürne

Geschäftsführender Gesellschafter bei ter Hürne

Bleib neugierig

Unsere Inhalte für Dich

Produktphilosophie

Das ist Sōya – ab Seite 4

Produkteigenschaften

Das kann Sōya – ab Seite 6

Kollektionen

So sieht Sōya aus

Sōya Design-Vinylboden 1 – ab Seite 16


Sōya Design-Vinylboden 2 – ab Seite 40

Virtuelles Raumstudio

ter Hürne Boden in deinem Zuhause – Seite 49

Zubehör

Das macht deinen Boden komplett – Seite 53



MIT DER KRAFT DER SOJABOHNNE

Mehr als nur Gesund

Für unseren Design-Vinylboden verwenden wir einen pflanzlichen Weichmacher. Wir gewinnen ihn aus einem Öl, welches ebenso die Lebensmittelindustrie verwendet – dem Öl der Sojabohne.

Das biobasierte Sojabohnen-Öl versorgt unseren Boden mit besten Eigenschaften. Er ist weich, angenehm elastisch und zurückhaltend leise. Dabei bleibt er robust und widerstandsfähig.

Die Kraft der Sojabohne macht Deinen Design-Vinylboden besonders emissionsarm und gibt Dir ein sicheres Gefühl.



**Information sur le niveau d'émission de substances volatiles dans l'air intérieur, présentant un risque de toxicité par inhalation, sur une échelle de classe allant de A+ (très faibles émissions) à C (fortes émissions).*



” Für uns war von Anfang an glasklar: Design-Vinylboden von ter Hürne wird es nur dann geben, wenn wir in der Lage sind, frei von belastenden Phthalaten zu produzieren.

Bernhard ter Hürne
Geschäftsführender Gesellschafter bei ter Hürne



GEMACHT FÜR'S LEBEN

Perfekter Begleiter für deinen Alltag

Auf unserem Design-Vinylboden gehst du angenehm leise und weich. Dennoch ist er hart im Nehmen. Seine robuste Natur kannst du nicht sehen. Sie steckt im Material und seiner smarten Konstruktion verborgen. Dabei spielt es fast keine Rolle, was auf ihm geschieht. Wasser, Schmutz und Hundepfoten nimmt er gelassen hin. Er ist pflegeleicht und im Handumdrehen wieder sauber. Dabei bleibt er genauso entspannt wie du selbst.



wasser-
beständig



leistungs-
fähig



trittsicher



antistatisch



antibakteriell

GESCHAFFEN FÜR JEDE ANWENDUNG

Design oder Funktion? Beides!

Du entscheidest dich für das Design – wir liefern die perfekte Funktionalität. Mit Sōya 1 und Sōya 2 wird dein Stil zur Grundlage für jeweils drei passgenaue Lösungen. Ganz nach dem Prinzip „Form follows function“ – nur eben andersherum.

Mehr zu den beiden 3-in-1 Systemen dazu findest du auf der nächsten Seite.





Perform



Comfort SEAL



Pro



Solid

Sōya 1

Sōya 2

Perform – Wenn du alles willst

Du suchst einen Boden, der in jeder Situation überzeugt? Sōya Perform bietet dir die perfekte Kombination aus hochwertiger Qualität, Komfort und praktischen Vorteilen. Die extrem robuste Rigid-Trägerplatte, verstärkt durch elastische Vinyl-Schichten, macht ihn besonders widerstandsfähig gegenüber den Herausforderungen des Alltags. Ob schwimmend verlegt oder professionell verklebt – Sōya Perform passt sich flexibel deinen Bedürfnissen an. Die integrierte Kork-Trittschalldämmung sorgt für ein angenehmes Laufgefühl. Ein vielseitiger Boden, der in jeder Situation überzeugt.

Comfort – Die komfortable Wahl

Wenn du einen Boden suchst, der besonders einfach zu verlegen ist und sich auch für DIY-Projekte eignet, dann ist Sōya Comfort die beste Option! Dank des praktischen Klicksystems lässt er sich schnell und mühelos verlegen – ideal für alle, die ihren Boden selbst erneuern möchten. Der natürliche HDF-Träger aus Echtholz sorgt für ein angenehm warmes und authentisches Laufgefühl. Die integrierte Kork-Trittschalldämmung dämpft störende Geräusche und sorgt für eine ruhige Wohnatmosphäre. Zusätzlich schützt die SEAL-Technologie den Boden vor Feuchtigkeit und macht ihn bis zu 48 Stunden* wasserbeständig. Ein hochwertiger Boden, der Komfort und natürliche Materialität vereint!

*Angelehnt an die ISO-Norm 4760 im Standard-NALFA Testaufbau

Pro – Für die Profi-Verklebung

Für höchste Ansprüche an Langlebigkeit, Gehkomfort und Raumakustik gibt es Sōya Pro – speziell für die vollflächige Verklebung entwickelt. Die elastische Struktur passt sich perfekt an den Baukörper an und sorgt für eine harmonische Verbindung mit dem Untergrund. Das bedeutet weicher Gehkomfort und beste Trittschalldämmung. Die hohe Wasserfestigkeit macht ihn zudem zur idealen Wahl für große, offen gestaltete Wohnbereiche oder Feuchträume. Dank seiner speziellen Konstruktion eignet sich Sōya Pro perfekt für nahtlose Verlegung von Raum zu Raum.

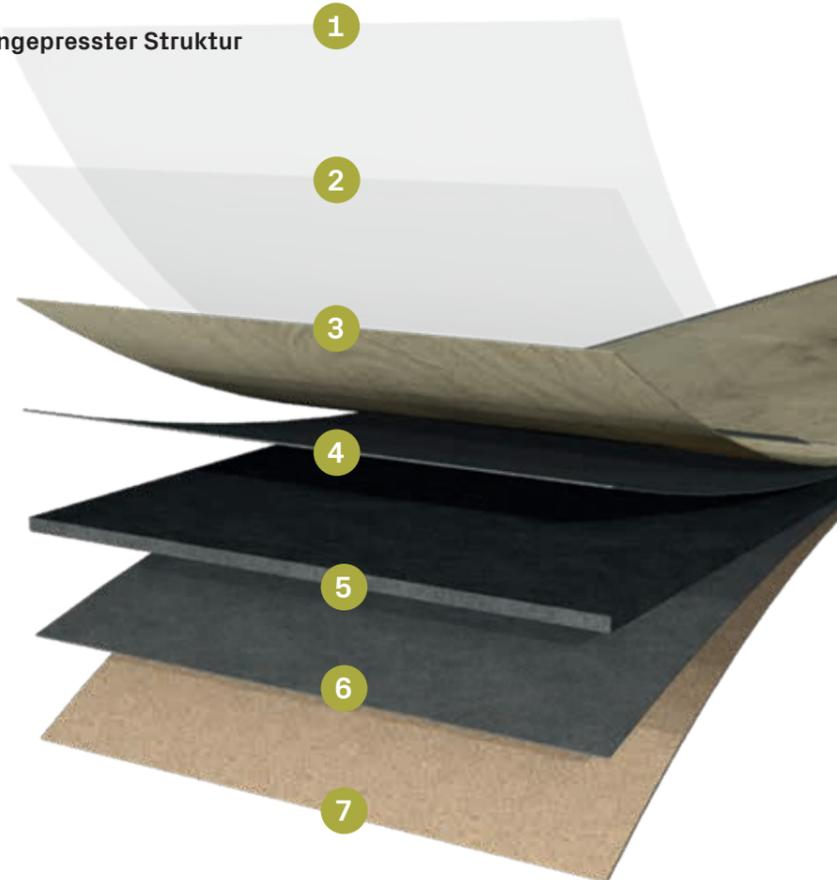
Solid – Der starke Boden

Sōya Solid ist die richtige Wahl für alle, die einen robusten und langlebigen Boden suchen. Die SPC-Rigid-Trägerplatte sorgt für eine hohe Stabilität und Widerstandsfähigkeit, ideal für viel genutzte Wohnbereiche, Büros oder gewerbliche Räume. Die strapazierfähige Nuttschicht schützt den Boden vor Abnutzung und macht ihn pflegeleicht. Gleichzeitig trägt die IXPE-Trittschalldämmung zu einer angenehmen Raumakustik bei. Dank des Klicksystems lässt sich Sōya Solid einfach und schnell verlegen, ganz ohne Verklebung. Eine solide Lösung für alle, die einen zuverlässigen und langlebigen Bodenbelag suchen.

WENN DU ALLES WILLST

Der Performer ¹

- 1 Transparente PU-Vergütungsschicht
- 2 Transparente Nutzschrift mit eingepresster Struktur
- 3 Bedruckte Dekorschicht
- 4 Vinyl-Trägerschicht
- 5 Rigid-Trägerplatte
- 6 Vinyl-Gegenzug
- 7 Kork-Trittschalldämmung



LOCK IT EASY	FEUCHTRAUM-GEEIGNET	10 Jahre GARANTIE <small>gewerblicher Bereich</small>	20 Jahre GARANTIE <small>Wohnbereich</small>	ANTIBAKTERIELL	TRITTSCHALL-DÄMMUNG	ANTISTATISCH
FUßBODEN-HEIZUNG						

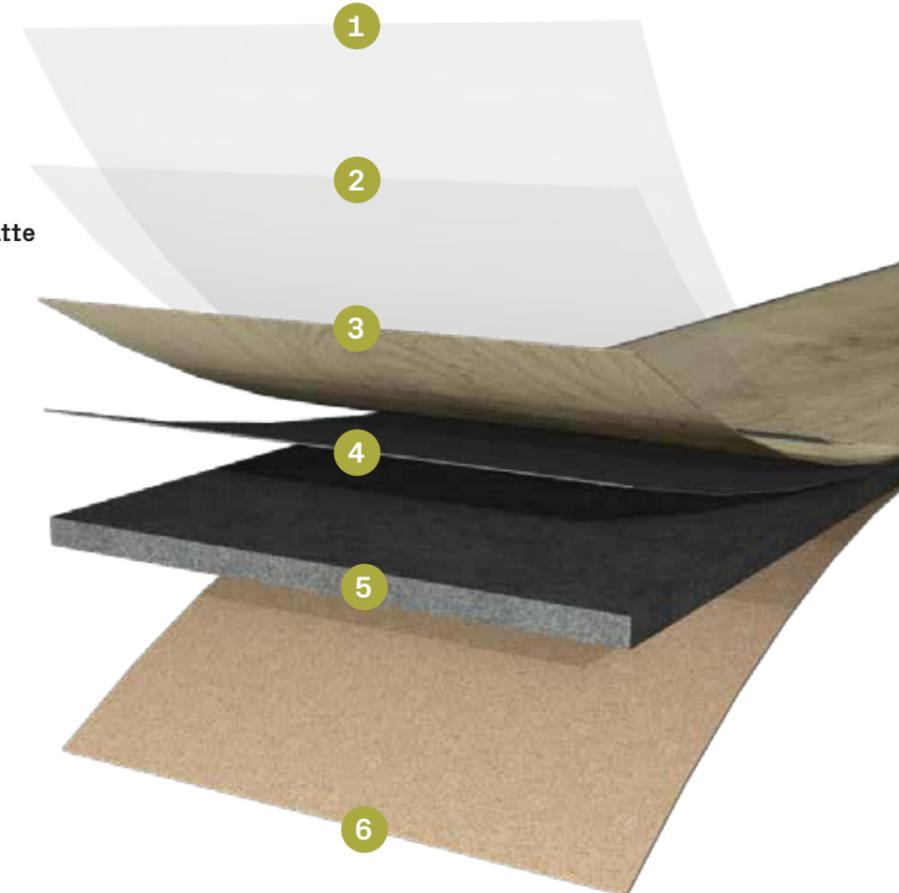
Rutschfest und schwer entflammbar.

* Geeignet für warmwassergeführte und elektrische Fußbodenheizungen.
Bei elektrischen Flächenheizungen nur mit sanfter Aufheiztechnik und Temperaturregeleinheit.
Bei Heizsystemen mit Rückkühlung muss diese mit einer automatischen Steuerung zur Taupunktregulierung ausgestattet sein.

FÜR DIE KOMFORTABLE WAHL

Comfort SEAL ^{1&2}

- 1 Transparente PU-Vergütungsschicht
- 2 Transparente Nutzschrift mit eingepresster Struktur
- 3 Bedruckte Dekorschicht
- 4 Vinyl-Trägerschicht
- 5 Quellreduzierte HDF-Trägerplatte
- 6 Kork-Trittschalldämmung



CLICK IT EASY PRO	V-FUGE UMLAUFEND	10 Jahre GARANTIE <small>gewerblicher Bereich</small>	20 Jahre GARANTIE <small>Wohnbereich</small>	FEUCHTRAUM-GEEIGNET	ANTIBAKTERIELL	RUTSCHFEST ^{R10}
ROBUST	WOHN GESUND	PFLEGELEICHT	LAUF RUHIG	ANTISTATISCH	FUßBODEN-HEIZUNG	


Rutschfest und schwer entflammbar.

* Geeignet für warmwassergeführte und elektrische Fußbodenheizungen.
Bei elektrischen Flächenheizungen nur mit sanfter Aufheiztechnik und Temperaturregeleinheit.
Bei Heizsystemen mit Rückkühlung muss diese mit einer automatischen Steuerung zur Taupunktregulierung ausgestattet sein.

FÜR DIE PROFIVERKLEBUNG

Pro ^{1&2}

- 1 Transparente PU-Vergütungsschicht
- 2 Transparente Nutzschrift mit eingepresster Struktur
- 3 Bedruckte Dekorschicht
- 4 Doppelte Vinyl-Trägerschicht

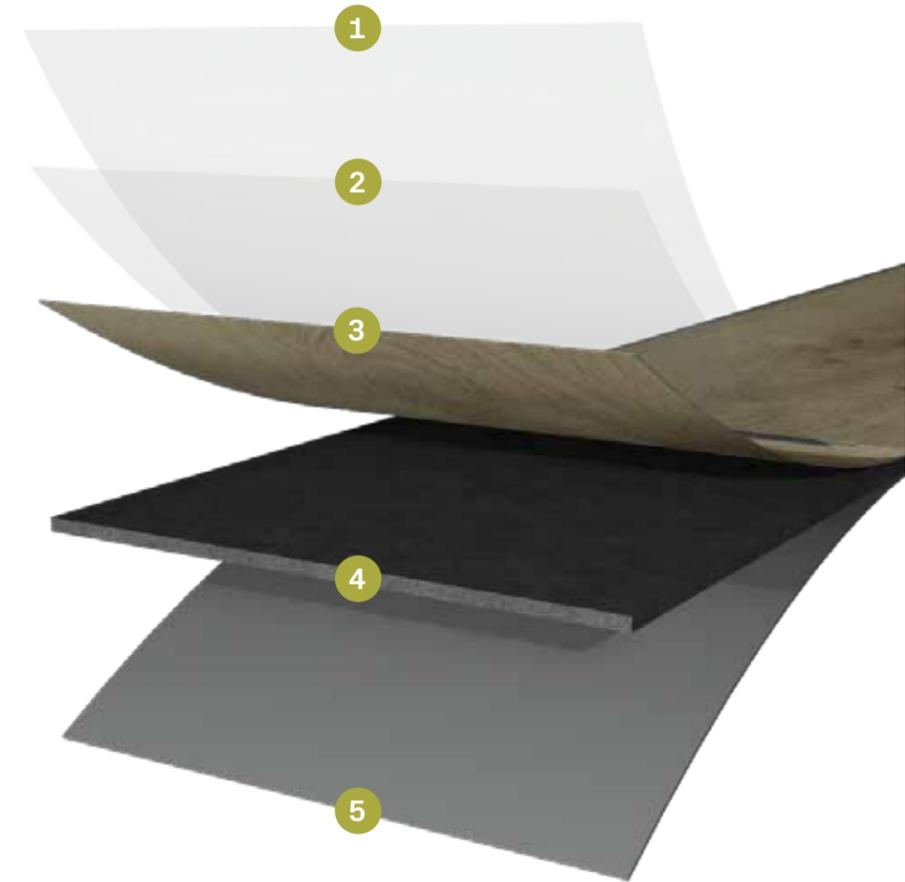


* Geeignet für warmwassergeführte und elektrische Fußbodenheizungen.
Bei elektrischen Flächenheizungen nur mit sanfter Aufheiztechnik und Temperaturregeleinheit.
Bei Heizsystemen mit Rückkühlung muss diese mit einer automatischen Steuerung zur Taupunktregulierung ausgestattet sein.

DER STARKE BODEN

Solid ²

- 1 Transparente PU-Vergütungsschicht
- 2 Transparente Nutzschrift mit eingepresster Struktur
- 3 Bedruckte Dekorschicht
- 4 Rigid-Trägerplatte
- 5 Trittschalldämmung



* Geeignet für warmwassergeführte und elektrische Fußbodenheizungen.
Bei elektrischen Flächenheizungen nur mit sanfter Aufheiztechnik und Temperaturregeleinheit.
Bei Heizsystemen mit Rückkühlung muss diese mit einer automatischen Steuerung zur Taupunktregulierung ausgestattet sein.

SUBSTANZ FÜR DIE SINNE

Design bis in die Tiefe

Mit Sōya erlebst du Bodenbeläge, die nicht nur authentisch aussehen, sondern sich auch genauso anfühlen. Viele unserer Böden haben eine **synchrone Struktur** – das bedeutet, dass die Maserung spürbar genau dort verläuft, wo du sie auch siehst. Raue Aststellen, sanft geschliffene Flächen und feine Rillen in den Jahresringen sorgen für eine echte Holzoptik, die du mit jedem Schritt fühlen kannst.

Auch optisch überzeugen unsere neuen Dekore: Die **supermatte Oberfläche** reduziert Lichtreflexionen und verleiht dem Design eine natürliche Tiefe. So kommen die feinen Details der Maserung noch besser zur Geltung, und dein Boden wirkt so authentisch wie echtes Holz – nur pflegeleichter und langlebiger.

MEHR RAUMGEFÜHL, MEHR STIL

Großzügige XL-Formate

Der Trend geht zu großen Formaten, und unsere Dekore setzen genau hier an. Mit ihrer großzügigen Fläche schaffen sie eine harmonische und nahtlose Optik, die Räume offener, ruhiger und weitläufiger wirken lässt. Weniger Fugen bedeuten nicht nur eine moderne Ästhetik, sondern auch ein luftiges Ambiente.

Unsere **XL-Steindekore im Format 1.200 x 600 mm** sowie die **langen Landhausdielen der Wood Edition** mit einer Länge von **bis zu 2.200 mm** erfüllen genau diesen Anspruch. Ob im Wohnbereich, Bad oder Büro – diese großformatigen Designs bringen eine neue Dimension in deine Raumgestaltung.



IN DER WIRKUNG VEREINT

Die Dynamik von Fischgrät & Chevron

Du liebst stilvolle Böden mit Charakter? Fischgrät und Chevron bringen Bewegung und Struktur in deine Räume – ohne dabei aufdringlich zu wirken. Die dynamischen Verlegemuster aus dem Sōya-Sortiment verleihen selbst schlichten oder kleinen Räumen eine besondere Raffinesse. Durch die winklige Anordnung der Dielen entsteht eine spannende Tiefe, die deinen Boden zum echten Blickfang macht.

Neu bei Sōya-Vinyl: Chevron – das edle französische Fischgrät. Hier treffen die Dielen passgenau im 60°-Winkel aufeinander und bilden eine elegante V-Form. Im Vergleich zum klassischen Fischgrät, bei dem die Dielen im 45°-Winkel angeordnet sind, wirkt Chevron ruhiger und harmonischer. Dieses Muster passt besonders gut zu modernen und repräsentativen Räumen und verleiht ihnen eine zeitlose Eleganz.

Schon gewusst?

Unsere Herringbone & Chevron Edition bieten dir jeweils 10 Dekore, die perfekt zu den Landhausdielen im Sōya-Sortiment passen. So kannst du verschiedene Verlegemuster kombinieren, ohne auf ein einheitliches Design zu verzichten – für maximale Gestaltungsfreiheit in deinem Zuhause!





PRO | COMFORT | PERFORM

Sōya Design-Vinylboden 1



LANDHAUSDIELEN & LANGE LANDHAUSDIELEN

Wood Edition

Eiche York* | Landhausdielen

*Holz-/Steinnachbildung. Unverbindliche Farbabbildung.



Eiche York*

Pro	1101210600		1219,2x228,6x2,5 mm
Comfort	1101200721		1209x221x9,1 mm
Perform	1101240200		1212,9x222,3x6 mm



*Verlege virtuell
doch schon mal los!*



Eiche Oslo*

Pro	1101210602		1219,2x228,6x2,5 mm
Comfort	1101200723		1209x221x9,1 mm
Perform	1101240202		1212,9x222,3x6 mm



Eiche Gent*

Pro	1101210601		1219,2x228,6x2,5 mm
Comfort	1101200722		1209x221x9,1 mm
Perform	1101240201		1212,9x222,3x6 mm

SÖYA 1



Eiche Viborg*

Pro 1101210603 | 1219,2x228,6x2,5 mm
Comfort 1101200724 | 1209x221x9,1 mm
Perform 1101240203 | 1212,9x222,3x6 mm



Eiche Canberra*

Pro 1101210605 | 1219,2x228,6x2,5 mm
Comfort 1101200726 | 1209x221x9,1 mm
Perform 1101240205 | 1212,9x222,3x6 mm



Alle Söya Produkte
findest Du stets im
Bodenfinder unter:



www.terhuerne.com



Eiche Bilbao*

Pro 1101210400 | 1516,9x241,3x2,5 mm
Comfort 1101200528 | 2200x217x9,1 mm
Perform 1101240021 | 1517,7x235x6 mm



Eiche Dublin*

Pro 1101210432 | 1516,9x241,3x2,5 mm
Comfort 1101200526 | 2200x217x9,1 mm
Perform 1101240018 | 1517,7x235x6 mm



Eiche Helsinki*

Pro 1101210604 | 1219,2x228,6x2,5 mm
Comfort 1101200725 | 1209x221x9,1 mm
Perform 1101240204 | 1212,9x222,3x6 mm



Eiche Helsinki* | Landhausdielen




Eiche Malaga*

Pro 1101210401 | 1516,9x241,3x2,5 mm
Comfort 1101200527 | 2200x217x9,1 mm
Perform 1101240015 | 1517,7x235x6 mm



Verlege virtuell
doch schon mal los!



Eiche Lübeck*

Pro 1101210406 | 1516,9x241,3x2,5 mm
Comfort 1101200530 | 2200x217x9,1 mm
Perform 1101240401 | 1814,8x235x6 mm



Eiche Stettin*

Pro 1101210408 | 1516,9x241,3x2,5 mm
Comfort 1101200532 | 2200x217x9,1 mm
Perform 1101240403 | 1814,8x235x6 mm



Eiche Odessa*

Pro 1101210413 | 1516,9x241,3x2,5 mm
Comfort 1101200534 | 2200x217x9,1 mm
Perform 1101240302 | 1517,7x235x6 mm




Eiche Washington* | Lange Landhausdielen



Eiche Berlin*

Pro 1101210405 | 1516,9x241,3x2,5 mm
Comfort 1101200529 | 2200x217x9,1 mm
Perform 1101240400 | 1814,8x235x6 mm



Eiche Hamburg*

Pro 1101210407 | 1516,9x241,3x2,5 mm
Comfort 1101200531 | 2200x217x9,1 mm
Perform 1101240402 | 1814,8x235x6 mm



Eiche Washington*

Pro 1101210409 | 1516,9x241,3x2,5 mm
Comfort 1101200533 | 2200x217x9,1 mm
Perform 1101240404 | 1814,8x235x6 mm

SÖYA 1



Eiche Salvador*

Pro 1101210419 | 1516,9x241,3x2,5 mm
Comfort 1101200535 | 2200x217x9,1 mm
Perform 1101240409 | 1814,8x235x6 mm



Eiche Barcelona*

Pro 1101210433 | 1840x236x2,5 mm
Comfort 1101200525 | 2200x217x9,1 mm
Perform 1101240411 | 1830x229x6 mm



Eiche Barcelona* | Lange Landhausdielen



Ulme Paris*

Pro 1101210612 | 1516,9x241,3x2,5 mm
Comfort 1101200517 | 2200x217x9,1 mm
Perform 1101240208 | 1517,7x235x6 mm



Pinie Bergen*

Pro 1101210421 | 1516,9x241,3x2,5 mm
Comfort 1101200536 | 2200x217x9,1 mm
Perform 1101240306 | 1517,7x235x6 mm



Eiche Cairo*

Pro 1101210441 | 1840x236x2,5 mm
Comfort 1101200523 | 2200x217x9,1 mm
Perform 1101240412 | 1830x229x6 mm

Alle Söya Produkte
findest Du stets im
Bodenfinder unter:



www.terhuerne.com



Eiche London*

Pro 1101210442 | 1840x236x2,5 mm
Comfort 1101200524 | 2200x217x9,1 mm
Perform 1101240410 | 1830x229x6 mm

SÖYA 1



Eiche Rotterdam*

Pro 1101210613 | 1516,9x241,3x2,5 mm
Comfort 1101200518 | 2200x217x9,1 mm
Perform 1101240209 | 1517,7x235x6 mm



Eiche Lima*

Pro 1101210615 | 1516,9x241,3x2,5 mm
Comfort 1101200520 | 2200x217x9,1 mm
Perform 1101240211 | 1517,7x235x6 mm



Eiche Antwerpen* | Lange Landhausdielen



Eiche Antwerpen*

Pro 1101210614 | 1516,9x241,3x2,5 mm
Comfort 1101200519 | 2200x217x9,1 mm
Perform 1101240210 | 1517,7x235x6 mm



Hickory Nashville*

Pro 1101210616 | 1516,9x241,3x2,5 mm
Comfort 1101200521 | 2200x217x9,1 mm
Perform 1101240212 | 1517,7x235x6 mm



Nussbaum Abu Dhabi*

Pro 1101210617 | 1516,9x241,3x2,5 mm
Comfort 1101200522 | 2200x217x9,1 mm
Perform 1101240213 | 1517,7x235x6 mm





GROSSFORMATIGE FLIESEN

Stone Edition

Stein Rom* | Naturstein

*Holz-/Steinnachbildung. Unverbindliche Farbabbildung.



Stein Tunis*

Pro 1101210500 | 1219,2x609,6x2,5 mm

Perform 1101240500 | 1212,9x603,3x6 mm



Stein Tunis* | Naturstein



Stein Rom*

Pro 1101210504 | 1219,2x609,6x2,5 mm

Perform 1101240504 | 1212,9x603,3x6 mm



Stein Cartagena*


Pro 1101210502 | 1219,2x609,6x2,5 mm

Perform 1101240502 | 1212,9x603,3x6 mm



Stein Malta*

Pro 1101210505 | 1219,2x609,6x2,5 mm
Perform 1101240505 | 1212,9x603,3x6 mm



Stein Atlanta*

Pro 1101210509 | 1219,2x609,6x2,5 mm
Perform 1101240509 | 1212,9x603,3x6 mm




Stein Athen*

Pro 1101210510 | 1219,2x609,6x2,5 mm
Perform 1101240510 | 1212,9x603,3x6 mm



Stein Montreal*

Pro 1101210511 | 1219,2x609,6x2,5 mm
Perform 1101240511 | 1212,9x603,3x6 mm



Stein Spa*

Pro 1101210516 | 1219,2x609,6x2,5 mm
Perform 1101240513 | 1212,9x603,3x6 mm



Stein Split*

Pro 1101210508 | 1219,2x609,6x2,5 mm
Perform 1101240508 | 1212,9x603,3x6 mm



Stein Athen* | Naturstein



Stein Valletta*

Pro 1101210515 | 1219,2x609,6x2,5 mm
Perform 1101240512 | 1212,9x603,3x6 mm



HERRINGBONE

Herringbone Edition

Eiche Canberra* | Fischgrät


*Holz-/Steinnachbildung. Unverbindliche Farbabbildung.



Eiche Berlin*

Pro 1101210309 | 749,3x149,9x2,5 mm

Perform 1101240608 | 743x145x6 mm




Eiche Helsinki*

Pro 1101210311 | 749,3x149,9x2,5 mm

Perform 1101240610 | 743x145x6 mm



*Verlege virtuell
doch schon mal los!*



Eiche Canberra*

Pro 1101210310 | 749,3x149,9x2,5 mm

Perform 1101240609 | 743x145x6 mm



Eiche Malaga*

Pro 1101210312 | 749,3x149,9x2,5 mm
Perform 1101240611 | 743x145x6 mm



Eiche Hamburg* | Fischgrät



Eiche York*

Pro 1101210315 | 749,3x149,9x2,5 mm
Perform 1101240614 | 743x145x6 mm



Eiche Rotterdam*

Pro 1101210801 | 749,3x149,9x2,5 mm
Perform 1101240801 | 743x145x6 mm



Eiche Oslo*

Pro 1101210313 | 749,3x149,9x2,5 mm
Perform 1101240612 | 743x145x6 mm



Eiche Washington*

Pro 1101210314 | 749,3x149,9x2,5 mm
Perform 1101240613 | 743x145x6 mm



Eiche Dublin*

Pro 1101210316 | 749,3x149,9x2,5 mm
Perform 1101240615 | 743x145x6 mm



Eiche Hamburg*

Pro 1101210800 | 749,3x149,9x2,5 mm
Perform 1101240800 | 743x145x6 mm



CHEVRON

Chevron Edition

Eiche Malaga* | Chevron

*Holz-/Steinnachbildung. Unverbindliche Farbabbildung.

Alle Söya Produkte
findest Du stets im
Bodenfinder unter:



www.terhuerne.com



Eiche Malaga*

Pro 1101210700 | 665,4 x 152,4 x 2,5 mm
Perform 1101240700 | 665,4 x 145 x 6 mm



Eiche York*

Pro 1101210702 | 665,4 x 152,4 x 2,5 mm
Perform 1101240702 | 665,4 x 145 x 6 mm



Eiche Dublin*

Pro 1101210701 | 665,4 x 152,4 x 2,5 mm
Perform 1101240701 | 665,4 x 145 x 6 mm



Eiche Berlin*

Pro 1101210703 | 665,4 x 152,4 x 2,5 mm
Perform 1101240703 | 665,4 x 145 x 6 mm



Eiche Oslo*

Pro 1101210705 | 665,4 x 152,4 x 2,5 mm
Perform 1101240705 | 665,4 x 145 x 6 mm




Eiche Helsinki*

Pro 1101210707 | 665,4 x 152,4 x 2,5 mm
Perform 1101240707 | 665,4 x 145 x 6 mm



Eiche Rotterdam*

Pro 1101210709 | 665,4 x 152,4 x 2,5 mm
Perform 1101240709 | 665,4 x 145 x 6 mm



Eiche Washington*

Pro 1101210704 | 665,4 x 152,4 x 2,5 mm
Perform 1101240704 | 665,4 x 145 x 6 mm



Eiche Canberra*

Pro 1101210706 | 665,4 x 152,4 x 2,5 mm
Perform 1101240706 | 665,4 x 145 x 6 mm



Eiche Oslo* | Chevron



Eiche Hamburg*

Pro 1101210708 | 665,4 x 152,4 x 2,5 mm
Perform 1101240708 | 665,4 x 145 x 6 mm



PRO | COMFORT | SOLID

Sōya Design-Vinylboden 2

Eiche Amsterdam* | Lange Landhausdielen
*Holz-/Steinnachbildung. Unverbindliche Farbabbildung.



LANDHAUSDIELEN

Wood Edition

Eiche Lyon* | Lange Landhausdielen

*Holz-/Steinnachbildung. Unverbindliche Farbabbildung.




Eiche Lyon*

Pro	1101210424		1516,9x241,3x2,5 mm
Comfort	1101200709		1209x221x9,1 mm
Solid	1101290001		1517,7x235x6 mm



*Verlege virtuell
doch schon mal los!*



Eiche Amsterdam*

Pro	1101210426		1516,9x241,3x2,5 mm
Comfort	1101200711		1209x221x9,1 mm
Solid	1101290003		1517,7x235x6 mm



Eiche Marseille*

Pro	1101210425		1516,9x241,3x2,5 mm
Comfort	1101200710		1209x221x9,1 mm
Solid	1101290002		1517,7x235x6 mm

SÖYA 2



Eiche Stockholm*

Pro 1101210427 | 1516,9x241,3x2,5 mm
Comfort 1101200712 | 1209x221x9,1 mm
Solid 1101290004 | 1517,7x235x6 mm



Eiche Budapest*

Pro 1101210429 | 1516,9x241,3x2,5 mm
Comfort 1101200714 | 1209x221x9,1 mm
Solid 1101290006 | 1517,7x235x6 mm

Alle Söya Produkte
findest Du stets im
Bodenfinder unter:



www.terhuerne.com



Eiche Sevilla*

Pro 1101210430 | 1516,9x241,3x2,5 mm
Comfort 1101200715 | 1209x221x9,1 mm
Solid 1101290007 | 1517,7x235x6 mm



Eiche Triest*

Pro 1101210432 | 1516,9x241,3x2,5 mm
Comfort 1101200717 | 1209x221x9,1 mm
Solid 1101290009 | 1517,7x235x6 mm



Eiche Brügge*

Pro 1101210428 | 1516,9x241,3x2,5 mm
Comfort 1101200713 | 1209x221x9,1 mm
Solid 1101290005 | 1517,7x235x6 mm



Eiche Riga* | Lange Landhausdielen



Eiche Riga*

Pro 1101210431 | 1516,9x241,3x2,5 mm
Comfort 1101200716 | 1209x221x9,1 mm
Solid 1101290008 | 1517,7x235x6 mm



Eiche Miami*

Pro 1101210434 | 1840x236x2,5 mm
Comfort 1101200509 | 2200x217x9,1 mm
Solid 1101290200 | 1830x229x6 mm



Eiche Tokyo*

Pro 1101210435 | 1840x236x2,5 mm
Comfort 1101200510 | 2200x217x9,1 mm
Solid 1101290201 | 1830x229x6 mm



Eiche Catania*

Pro 1101210437 | 1840x236x2,5 mm
Comfort 1101200512 | 2200x217x9,1 mm
Solid 1101290203 | 1830x229x6 mm



Eiche Zandvoort*

Pro 1101210438 | 1840x236x2,5 mm
Comfort 1101200513 | 2200x217x9,1 mm
Solid 1101290204 | 1830x229x6 mm



Eiche Toronto*

Pro 1101210440 | 1840x236x2,5 mm
Comfort 1101200515 | 2200x217x9,1 mm
Solid 1101290206 | 1830x229x6 mm



Eiche Catania* | Lange Landhausdielen



Eiche Boston*

Pro 1101210436 | 1840x236x2,5 mm
Comfort 1101200511 | 2200x217x9,1 mm
Solid 1101290202 | 1830x229x6 mm



Eiche Naju*

Pro 1101210439 | 1840x236x2,5 mm
Comfort 1101200514 | 2200x217x9,1 mm
Solid 1101290205 | 1830x229x6 mm



Eiche Den Haag*

Pro 1101210608 | 1530x250x2,5 mm
 Comfort 1101200718 | 1209x221x9,1 mm
 Solid 1101290010 | 1522x240x6 mm



Eiche Doha*

Pro 1101210610 | 1530x250x2,5 mm
 Comfort 1101200720 | 1209x221x9,1 mm
 Solid 1101290012 | 1522x240x6 mm



Eiche Bristol*

Pro 1101210609 | 1530x250x2,5 mm
 Comfort 1101200719 | 1209x221x9,1 mm
 Solid 1101290011 | 1522x240x6 mm



Eiche Bristol* | Lange Landhausdielen

MEIN VIRTUELLER BODEN

Mein Raumstudio

Mit unserem virtuellen Raumstudio kannst Du Dir jeden unserer Böden in deinem Zuhause anschauen. Nutze einfach Dein Smartphone. Sobald Du im Raum-Studio bist, hast Du zwei Möglichkeiten:

- 1 Du machst mit deinem Smartphone ein Bild von deinem Raum und wählst deinen Wunschboden, den Du virtuell verlegst.
- 2 Du wählst aus unserer Galerie Raumbilder aus und verlegst dort virtuell deinen Wunschboden.

Auch auf dem Tablet, Laptop oder deinem Desktop-Rechner kannst Du Dir mit unserem virtuellen Raumstudio jeden unserer Böden in deinem Zuhause anschauen. Aufgrund der Größe des Displays ist das mitunter die bessere Alternative. Klicke dazu einfach im rechten Bildschirmrand auf den Button „Raumstudio“.



*Eigenes Raumfoto rein,
 alter Boden raus &
 neues Bodenfoto im
 eigenen Raum erleben!*





GROSSFORMATIGE FLIESEN

Stone Edition


Stein Iraklio* | Naturstein

*Holz-/Steinnachbildung. Unverbindliche Farbabbildung.



Stein Venedig*

Pro	1101210512 1219,2x609,6x2,5 mm
Solid	1101290100 1212,9x603,3x6 mm



Stein Iraklio*

Pro	1101210514 1219,2x609,6x2,5 mm
Solid	1101290102 1212,9x603,3x6 mm



Stein Siena*


Pro	1101210513 1219,2x609,6x2,5 mm
Solid	1101290101 1212,9x603,3x6 mm



SÖYA 2



Stein Baku* | Naturstein



Stein Zadar*

Pro 1101210518 | 1219,2x609,6x2,5 mm
Solid 1101290104 | 1220x610x6 mm



Stein Baku*

Pro 1101210517 | 1219,2x609,6x2,5 mm
Solid 1101290103 | 1220x610x6 mm

”



ORIGINAL ZUBEHÖR

Das große Plus

Es gibt viele gute Gründe für einen Boden von ter Hürne. Einer davon: Unser Qualitätsmanagement stimmt in einem eigene Testlabor auch das Zubehör perfekt auf unsere Kollektionen ab.

„Unsere Erfahrung zeigt eindeutig: Kompromisse beim Zubehör sind auf lange Sicht teuer. Maximale Qualität und Langlebigkeit zeigen sich beim Boden immer im Zusammenspiel mit dem Komplett-System: Wie verhält sich ein bestimmter Kleber in Kombination mit dem Boden bei Temperaturschwankungen? Mit welchem Unterlegmaterial kommt es schneller zu Materialermüdungen? Solche und andere Frage stellen wir uns im Labor jeden Tag und wissen deshalb: Geprüfte Qualität im System zu wählen ist die beste Art, um auch auf lange Sicht zu sparen.“

4 gute Gründe, warum auch du auf ter Hürne Systemlösungen setzen solltest:

- **Smart:** Du bekommst ein schlüssiges System für jedes Bodenkonzept, das eine einfache und schnelle Verlegung gewährleistet.
- **Qualität:** Das smarte ter Hürne-System ist ein Garant für einen Boden mit höchster Qualität und Langlebigkeit. Denn alle Komponenten sind perfekt aufeinander abgestimmt.
- **Wohngesund:** Wir verwenden ausschließlich wohngesunde Materialien, das gilt natürlich auch für das Zubehör.
- **Optik:** Alle ter Hürne-Böden passen perfekt zu unseren Leisten- und Stufensystemen. Damit bekommst du auch optisch ein rundum gelungenes Bodenkonzept.

Bernd Kernebeck

Techniker Qualitätssicherung bei ter Hürne

Original Zubehör für originale Qualität



Original accessories for original quality





ter Hürne GmbH & Co. KG
Ramsdorfer Straße 5
46354 Südlohn
Germany
Tel.: +49 2862 701-0
www.terhuerne.com